TRIBUNAL SUPERIOR DE JUSTICIA

CENTRO DE ESTUDIOS y PROYECTOS JUDICIALES

PODER JUDICIAL DE CÓRDOBA

Caseros 551 (Subsuelo, Pasillo Central), ciudad de Córdoba.
(351) 4481000 -4481600, internos: 10072/10074
estudiosproyectost1@justiciacordoba.gob.ar
centrodeestudiosyproyectos.justiciacordoba.gob.ar

JUSTICIA CÓRDOBA
PODER JUDICIAL DE CÓRDOBA

Informe sobre la actividad judicial del fuero de lucha contra el Narcotráfico

Relevamiento realizado por el Centro de Estudios y Proyectos Judiciales sobre la actividad judicial en causas por delitos de narcotráfico en la justicia de la provincia de Córdoba entre enero de 2018 y diciembre de 2019.

Diciembre 2020

Autores:

Ab. Ricardo Martín Franco

Lic. Sebastián Cruz Carbone

Supervisión:

Mgter. Cecilia Angélica Gómez

Cra. María Lidia Zalazar

Índice

Introducción..... 4

Anoticiamiento de delitos de Narcotráfico en la Justicia de Córdoba..... 6

Cifras totales.....6

Desagregación por tipo de origen del sumario judicial..... 7

Proporción de sumarios ingresados a partir de una denuncia telefónica.....8

Desagregación territorial.....9

Cifra total de personas imputadas en los sumarios ingresados..... 10

Desagregación por sexo de los imputados 11

Cifra total de allanamientos en el sistema informático de sumarios..... 12

Proporción de sumarios por narcotráfico respecto al total de sumarios..... 13

Investigación penal preparatoria en Fiscalías de Instrucción..... 14

Cifra total..... 14

Desagregación por tipo de juicio.....15

Desagregación territorial..... 16

Desagregación de acuerdo a la privación de la libertad del imputado 18

Delitos imputados en causas por narcotráfico..... 19

Resoluciones de Fiscalía en causas por narcotráfico..... 22

Síntesis etapa de investigación penal preparatoria..... 27

Etapa de control.....28

Oposiciones ingresadas desagregadas por objeto 28

Requerimientos de prórrogas ingresados 29

Requerimientos de incompetencia ingresados.....29

Requerimientos de juicios abreviados 29

Resoluciones de los Juzgados con competencia en control.....30

Sentencias de sobreseimiento desagregadas por causal.....30

Sentencias de sobreseimiento desagregadas por causal……30
Desagregación territorial de las sentencias de los Juzgados de Control……..31
Etapa de juicio oral……32
Cifra total de causas elevadas a juicio……...…32
Desagregación por nivel de complejidad…….. ……..… 33
Desagregación territorial……..…34
Resoluciones de las Cámaras en lo Criminal y Correccional…….…….…… 35
Reflexiones finales……40

Introducción

El **Centro de Estudios y Proyectos Judiciales** del Tribunal Superior de Justicia presenta el siguiente informe con el fin de poner a disposición de toda la provincia de Córdoba información objetiva, transparente y asequible sobre la actividad judicial del fuero de Lucha contra el Narcotráfico.

El informe muestra el inicio y la evolución de las causas tramitadas en el fuero especial que son iniciadas a partir de que la justicia de Córdoba toma conocimiento de la presunta comisión de hechos de narcotráfico.

Se recorre el proceso de investigación penal en las Unidades Judiciales, Secretarías Especializadas y Fiscalías de Instrucción, también se expone la tarea de los Juzgados de Control competentes y la etapa de juicio en las Cámaras en lo Criminal y Correccional.

Se pretende aportar datos cuantitativos procesados sobre variables comunes a los distintos fueros y materias judiciales, y destacar algunas particularidades especiales del fuero que cuenta con **8 años** de implementación.

Vale recordar que la creación del mismo ocurre con la sanción de la ley provincial 10.067 de enero del año 2012, a partir de la cual Córdoba adhiere a la ley 23.737 asumiendo la atribución de perseguir, juzgar y reprimir ciertos delitos contenidos en la legislación nacional de estupefacientes.

Esta competencia, anteriormente de la Justicia Federal, significa la potestad de perseguir hechos relacionados al narcotráfico que formen parte del **"el último eslabón de la cadena de comercialización o de venta"** (Narcomenudeo).

En la ciudad de Córdoba, el fuero está conformado por una Unidad Judicial especializada, por tres fiscalías de lucha contra el narcotráfico -que tienen competencia en la capital provincial y en las sedes de Alta Gracia y Río Segundo- un Juzgado de Control exclusivo para la materia y una oficina de gestión de audiencias (UGA). En el interior provincial la estructura se compone de **tres** Fiscalías Móviles[1] y **trece** Secretarías Especializadas[2]. Finalmente se cuenta con la Oficina de Seguimiento del Fuero de Lucha contra el Narcotráfico de Fiscalía General de Córdoba.

En el año 2015 se crea la fuerza policial antinarcotráfico (FPA)[3] destinada exclusivamente a la prevención e investigación de los delitos desfederalizados;

[1] Se asientan en las sedes de Cosquín, Jesús María y Villa María.
[2] Se encuentran en las sedes de Bell Ville, Carlos Paz, Corral de Bustos, Cosquín, Cruz del Eje, Deán Funes, Laboulaye, Marcos Juárez, Río Cuarto, Río Tercero, San Francisco, Villa Dolores, Villa María.
[3] http://www.mpfcordoba.gob.ar/fpa/

siendo una fuerza de seguridad de elite que depende funcionalmente del Fiscal General de la Provincia.

Los datos procesados por el **Centro de Estudios y Proyectos Judiciales** del Tribunal Superior de Justicia tienen su fuente en los sistemas informáticos del Poder Judicial denominados Sistema informático de Administración de Causas (SAC) y sistema informático de Sumarios Judiciales.

Ante de iniciar, se pone en resalto la colaboración de los señores fiscales de instrucción del fuero correspondientes a la ciudad capital, los doctores Sebastián Romero, Marcelo Sicardi; el secretario de Fiscalía doctor Juan Pablo Vaschetti y la prosecretaria de la Secretaría de Lucha contra el Narcotráfico de la ciudad de Río Cuarto, doctora María Virginia Masuet.

A continuación, el informe anunciado para los períodos **2018 y 2019**.

Anoticiamiento de delitos de Narcotráfico en la Justicia de Córdoba

Cifras totales

Cada vez que la justicia de Córdoba, a través del Ministerio Público Fiscal, toma conocimiento de una situación que puede involucrar la comisión de un hecho delictivo -independientemente del origen de esa información (denuncia de una persona, actuación policial, etc.)- o de la entidad, importancia y/o elementos en el contenido de la misma, se inicia -**indefectiblemente**- un sumario judicial que tiene su registro en el sistema informático respectivo.

En el caso de Narcotráfico, en la capital provincial, los sumarios son ingresados en la Unidad Judicial especializada. En cambio, en el interior provincial, prácticamente la totalidad ingresan en las **Secretarias de Lucha contra el Narcotráfico** (sólo aquellos que se inician fuera del horario hábil, o por motivo de una colaboración o situación especial, tienen lugar en las unidades judiciales de cada localidad).

A continuación se presenta la cantidad total de **sumarios** iniciados en cada año vinculados a delitos de Narcotráfico.

Tabla n°1: cantidad de sumarios ingresados por año

Año	Cantidad
2018	**7.308**
2019	**7.847**

En promedio, en los dos últimos años, ingresaron **7.578 nuevos sumarios** al sistema de sumarios judiciales de la provincia de Córdoba.

La evolución de los ingresos presenta un aumento del 7% entre el año 2019 respecto al 2018.

Gráfico n°1: cantidad de sumarios ingresados por año

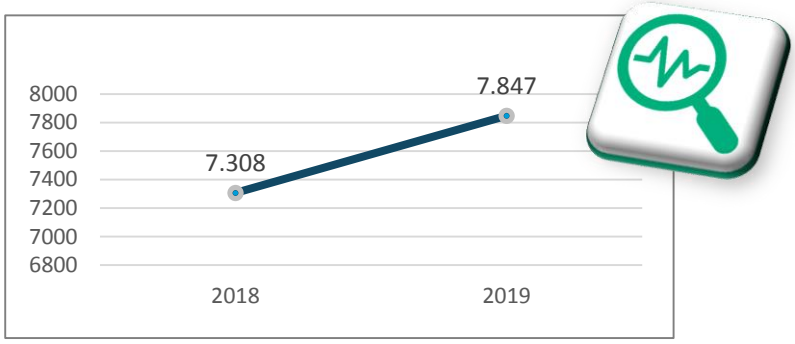

Desagregación por tipo de origen del sumario judicial

Se expone la cifra total de sumarios iniciados en cada año calendario, diferenciando si su inicio se debe a una **denuncia**, a una **acción de prevención o investigación** (actuación de oficio) o a un desprendimiento de **otra investigación** en fiscalía.

Gráfico n°2: sumarios ingresados desagregados por tipo de origen, en porcentaje

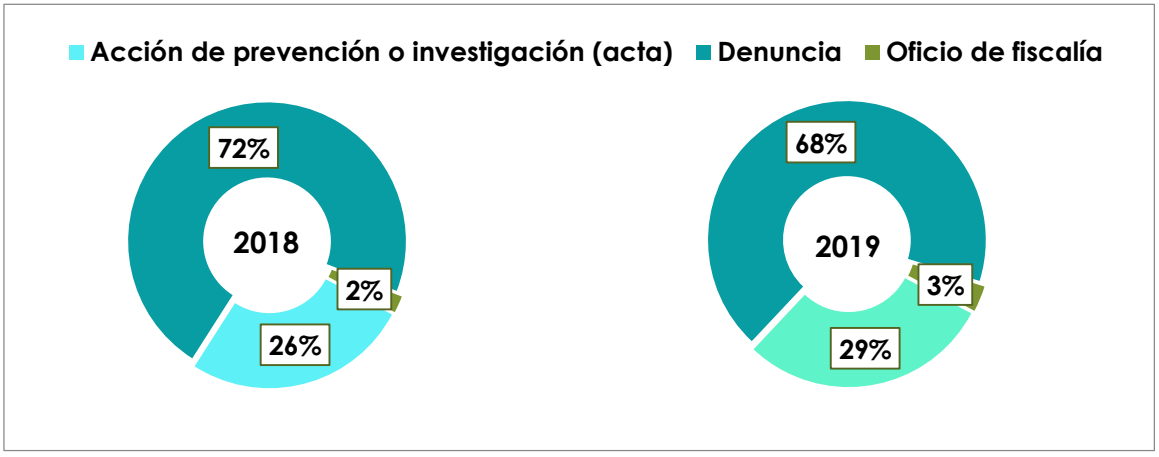

Proporción de sumarios ingresados a partir de una denuncia telefónica

En el caso de los sumarios iniciados a raíz de una denuncia[4], se expone la proporción que ingresa a través del mecanismo de **denuncia por línea telefónica y de manera anónima**.

Esta modalidad de captación de denuncias telefónicas[5], sumada a la dispuesta en buzones colocados en diferentes lugares de la provincia, resulta una importantísima vía de comunicación entre la ciudadanía y el fuero de narcotráfico ya que se impulsa considerablemente la investigación judicial en la materia.

Gráfico n°3: proporción de denuncias telefónicas respecto al total de denuncias ingresadas por narcotráfico

De acuerdo a información aportada por los Fiscales especializados del Fuero, todas las llamadas recibidas son consideradas, e **inician un nuevo registro** en el sistema informático. Esta particularidad impacta en que -frente a la reiteración de llamadas denunciando una misma situación- el hecho delictivo se contabilice en el sistema informático más de una vez, elevando así la cantidad de ingresos.
Luego, en el proceso de investigación (tramitación y recolección de la prueba correspondiente), un sumario puede **acumularse** con otro, si es que tratan sobre una misma situación en común, o **desestimarse** si es que no hay prueba o fundamentos para continuarlo.

Para los años en análisis, las denuncias telefónicas representan el **94% del total de denuncias**.

[4] Es el proceso por el cual una persona pone en conocimiento de la autoridad judicial de una situación de hecho que da cuenta de un actuar ilegal o delictivo.
[5] http://www.mpfcordoba.gob.ar/denuncias-anonimas-contra-el-narcotrafico/

Respecto a la **totalidad de sumarios ingresados** (bajo todas las modalidades) implican entre un **63%- 67%.** Es decir que aproximadamente **6 de cada 10 sumarios** ingresados al fuero de narcotráfico, lo son a raíz de una denuncia telefónica de un ciudadano.

Desagregación territorial

Se expone la cifra total de sumarios iniciados en cada año calendario, diferenciando en primer lugar de acuerdo a la localidad en que se radicó y luego de acuerdo a la circunscripción judicial a la que pertenece.

Gráfico n°4: sumarios ingresados desagregados por localidad de inicio

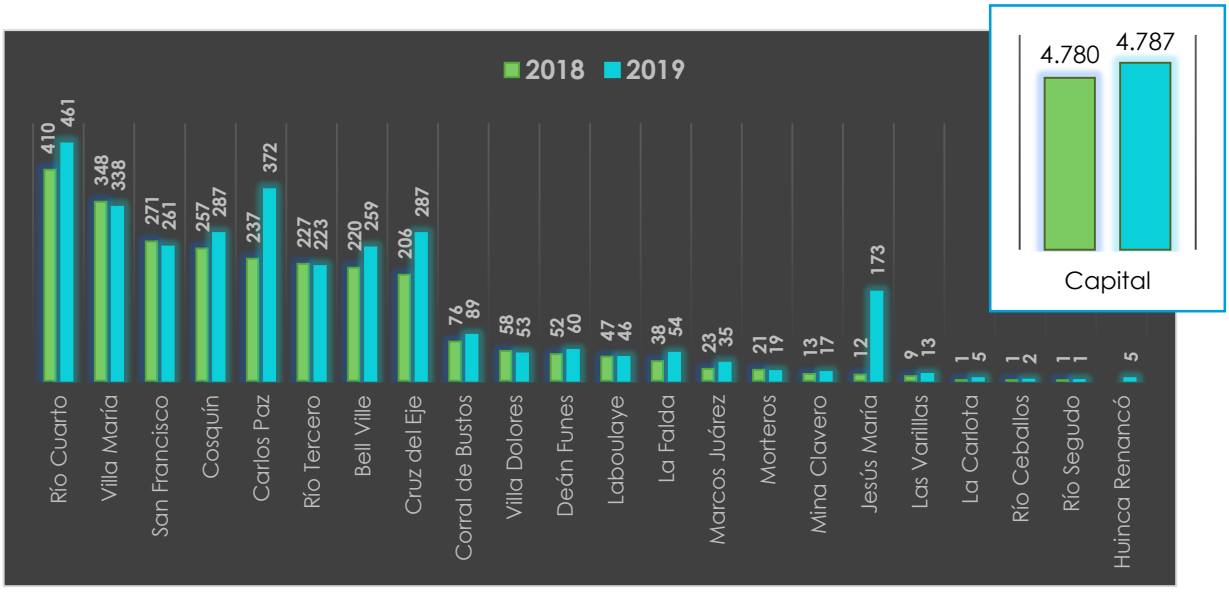

Como se describió al comienzo, en el interior provincial, las investigaciones de los sumarios ingresan en su mayoría en las **Secretarias de Lucha contra el narcotráfico**.

El gráfico permite visualizar que la sede judicial de **capital** concentra aproximadamente entre el **61-65% de los sumarios ingresados**. Luego en el interior los primeros lugares lo ocupan aquellas localidades correspondientes a los principales centros urbanos como Río Cuarto, Villa María y San Francisco.

Se observa también el efecto de la creación -en el año 2019- de la Fiscalía de Instrucción móvil de Lucha c/ el Narcotráfico con asiento en Jesús María. A partir

de ese año se produce un incremento sustancial de sumarios judiciales radicados en dicha localidad.

Gráfico n°5: sumarios ingresados desagregados por circunscripción

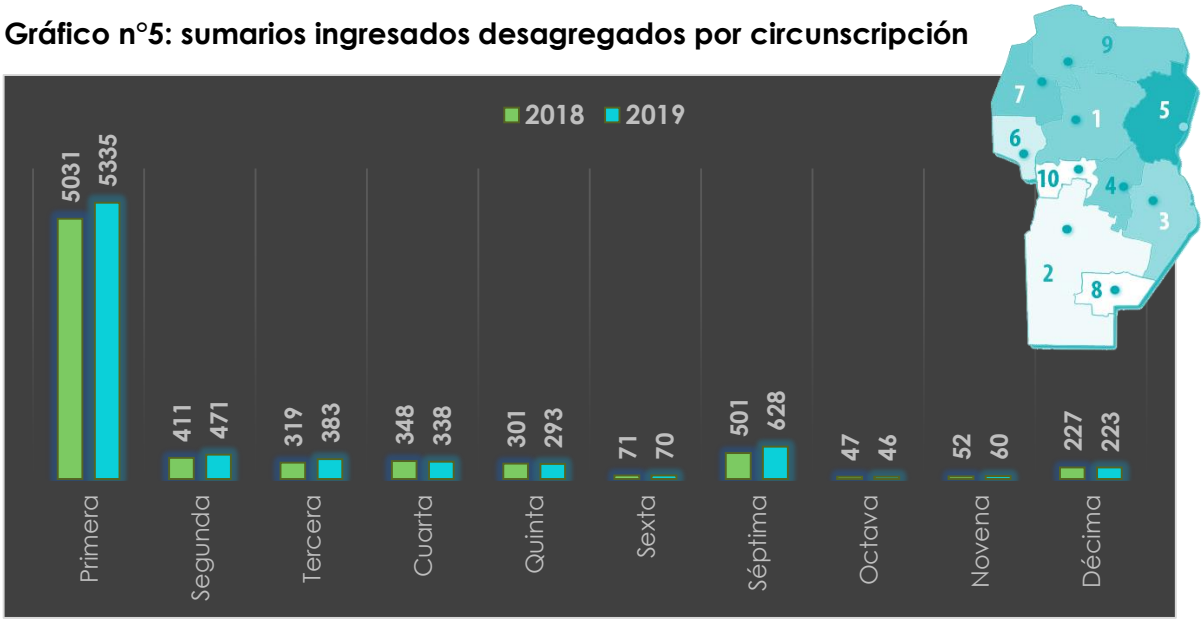

Cifra total de personas imputadas en los sumarios ingresados

En esta sección se presenta la cantidad total de personas que al cierre de cada año se registran como "imputadas" en los sumarios judiciales iniciados en ese mismo período. Esto implicó que las circunstancias del hecho y la prueba obtenida posibilitaron la **imputación en el inicio del proceso.** En el resto de los casos **l**a calidad de **denunciado** se mantendrá **hasta lograr un mayor avance** en la investigación.

Tabla n°2: cantidad de imputados por delitos de narcotráfico por año de inicio del sumario judicial.

Año	Imputados
2018	926
2019	1.146

A continuación se puede observar que cuando se trata de imputaciones (es decir cuando la investigación permite atribuir con un grado de probabilidad suficiente la comisión del delito) y se analiza el origen de las mismas, surge que son las actuaciones de la fuerza policial antinarcotráfico las que producen la mayor cantidad de las imputaciones en ambos períodos estudiados.

Gráfico n°6: cantidad de imputados desagregados de acuerdo al tipo de origen del sumario judicial, en porcentajes

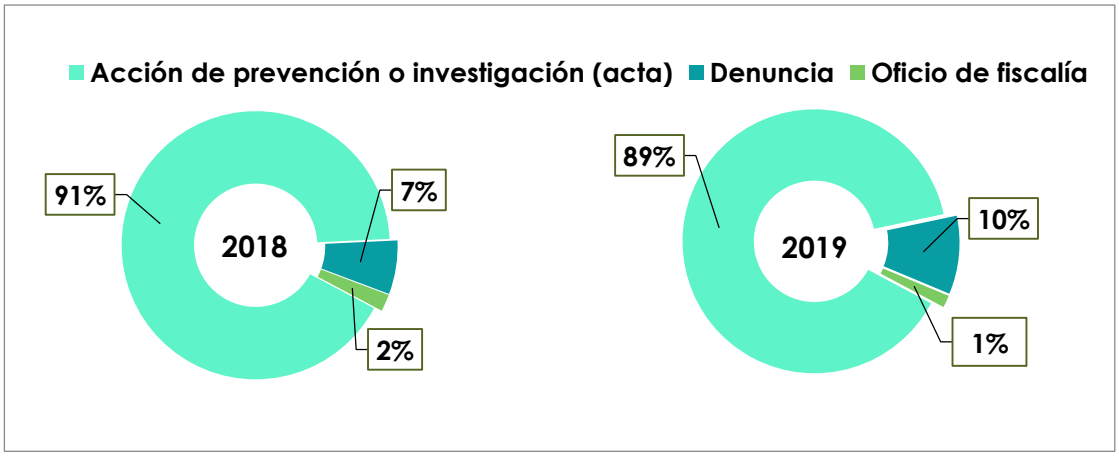

Desagregación por sexo de los imputados

La cantidad de imputados por sexo da cuenta de una gran proporción de personas de sexo masculino que se encuentran involucrados en la comisión de estos tipos delictivos.

Gráfico n°7: cantidad de imputados desagregados por sexo, en porcentaje

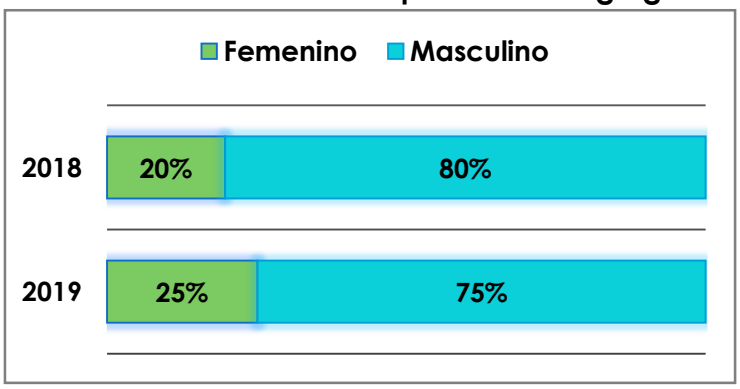

Cifra total de allanamientos en el sistema informático de sumarios

Durante la investigación en la búsqueda objetos o personas relacionadas con el delito, una de las medidas trascendentales que se desarrolla es el allanamiento. Procedimiento penal que tiene por objeto investigar la comisión de un hecho delictivo a partir del ingreso de la fuerza policial a un domicilio particular.

La autorización a la realización de esta medida es otorgada por el juez de control de garantías constitucionales, quién ponderará la razones que motivan el pedido y el grado de afectación a los derechos de intimidad vulnerados.

Se presenta a continuación la cantidad de allanamientos que fueron solicitados en cada año por la unidad judicial especializada de capital, además de la cantidad de domicilios que fueron objeto de allanamiento.

Tabla n°3: cantidad de allanamientos solicitados por la Unidad Judicial especializada en Córdoba Capital.

Año	Solicitudes de allanamiento	Domicilios allanados
2018	245	417
2019	243	441

Proporción de sumarios por narcotráfico respecto al total de sumarios

Se expone la relación entre los sumarios ingresados por **narcotráfico** y los sumarios ingresados **por otros delitos**[6] a las Unidades Judiciales. De esta forma se logra ponderar la proporción de los casos que reciben las Unidades Judiciales que se corresponden al hecho bajo análisis.

Aproximadamente **3** de cada **100** sumarios judiciales corresponden a investigaciones por algún delito de la ley de Narcotráfico.

Tabla n°4: proporción de sumarios ingresados por narcotráfico respecto al total de sumarios iniciados

Año	Incidencia sobre el total
2018	3,38%
2019	3,36%

Gráfico n°8: proporción de sumarios ingresados por narcotráfico respecto al total de sumarios iniciados, en porcentaje promedio 2018-2019

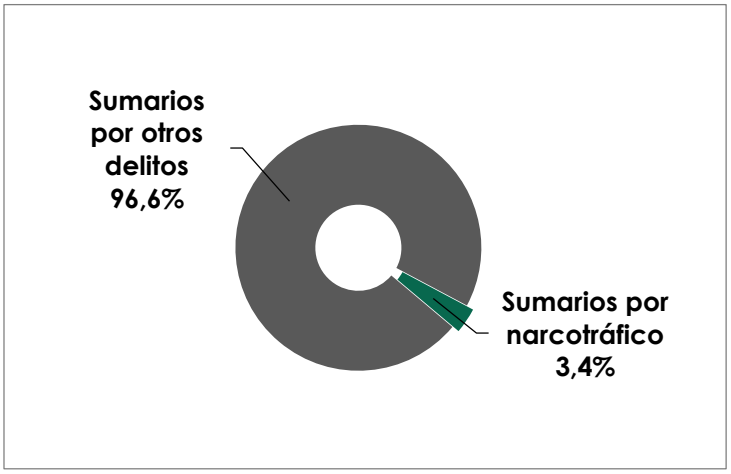

[6] Incluye a todos los sumarios tramitados por el MPF por los demás delitos establecidos en el Código Penal Argentino.

Investigación penal preparatoria en Fiscalías de Instrucción

Cifra total

Se presenta la cantidad total de **causas iniciadas** en el año vinculadas a delitos de Narcotráfico.

Cabe aclarar que en este apartado se contabilizan aquellas causas que llegaron a su fin en la unidad judicial o se iniciaron en la propia Fiscalía o Secretaría de Lucha contra el Narcotráfico.

Tabla n°5: causas ingresadas por año

Año	Cantidad
2018	**4.635**
2019	**5.062**

Gráfico n°9: causas ingresadas por año

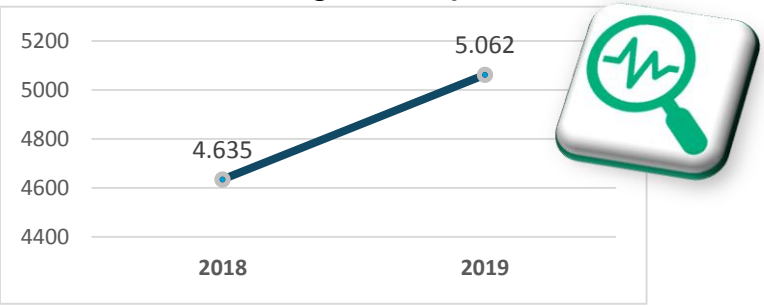

Desagregación por tipo de juicio

Se expone la cifra total de causas iniciadas en cada año calendario, diferenciando los tipos de juicios en que se inscriben al final de cada período anual.

Tabla n°6: causas ingresados por año desagregadas por tipo de juicio

Tipo de juicio	2018	2019
Actuaciones labradas	2.838	3.038
Causa con imputados	1.056	1.082
Denuncia formulada	547	642
Antecedentes remitidos	194	300
Total	**4.635**	**5.062**

Actuaciones labradas: son aquellas actuaciones judiciales donde existe un hecho delictivo sin que haya una imputación, a partir de la cual en la mayoría de los casos se inicia una investigación o se realiza algún trámite procesal específico.

Causas con imputados es la categoría que distingue aquellos expedientes que tienen una o más personas a las que se le atribuye formalmente la posible comisión del hecho delictivo.

Denuncias formuladas son aquellos trámites que dan inicio en las fiscalías a partir de la comunicación de un hecho delictivo por parte de un tercero.

Antecedentes remitidos corresponden a las comunicaciones (oficios) recibidas por las fiscalías y secretarías especializadas, en donde otros organismos judiciales ponen en conocimiento del fiscal la ocurrencia de un delito cuya competencia corresponde a la especialidad narcotráfico.

Desagregación territorial

Se expone la cifra total de **causas con imputadas iniciadas** en cada año calendario, diferenciando en primer lugar de acuerdo a la localidad en que se radicó la causa y luego de acuerdo a la circunscripción judicial a la que pertenece.

Gráfico n°10: causas con imputados ingresadas desagregadas por sede judicial

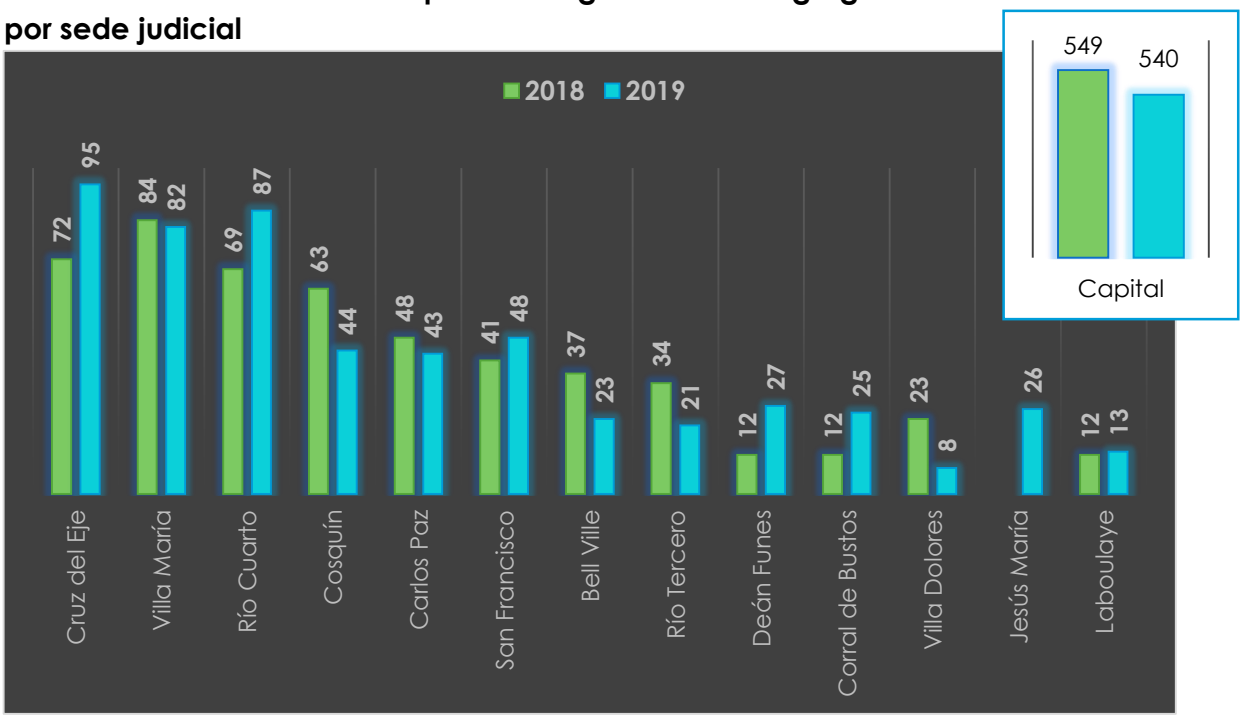

Gráfico n°11: causas con imputados ingresadas en capital desagregadas por Fiscalía

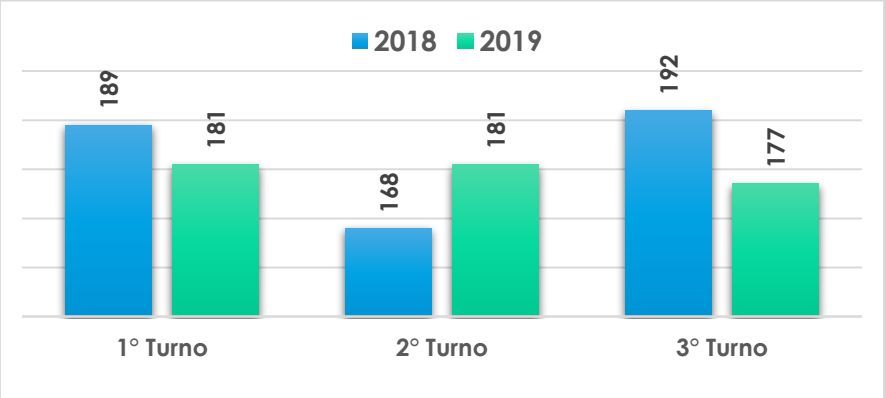

Gráfico n°12: causas con imputados ingresados desagregados por circunscripción

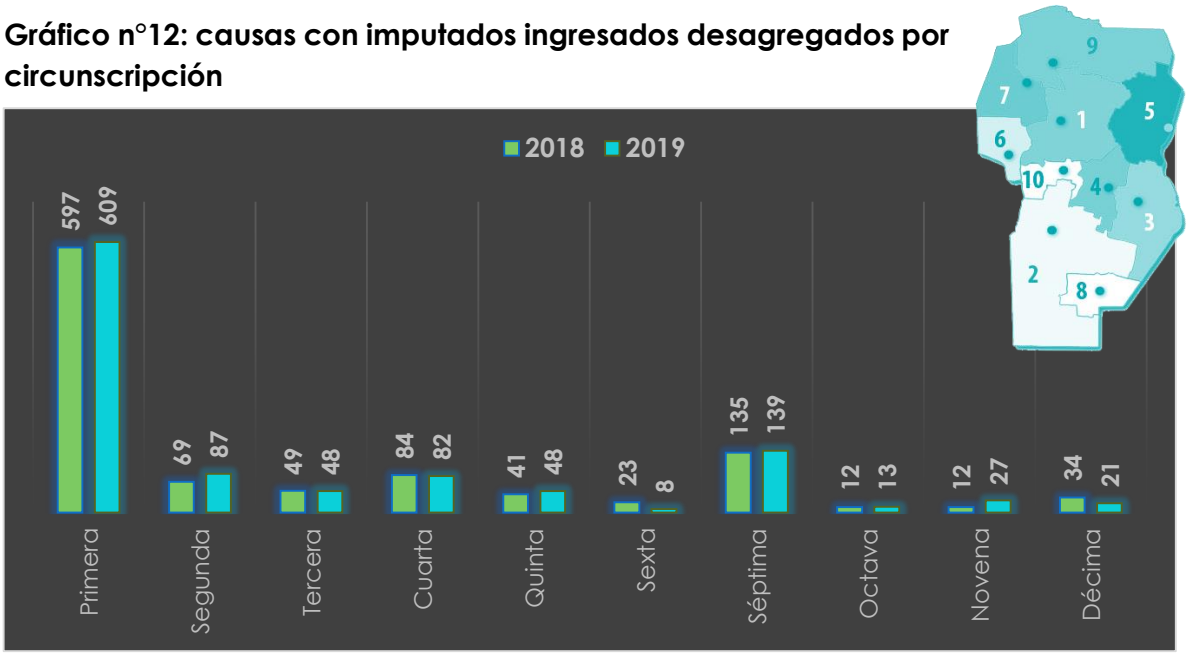

En el siguiente grafico se expone la distribución territorial de las **actuaciones labradas, remitidas y denuncias formuladas** iniciadas en cada año calendario.

Gráfico n°13: actuaciones labradas, remitidas y denuncias formuladas ingresadas desagregadas por sede judicial

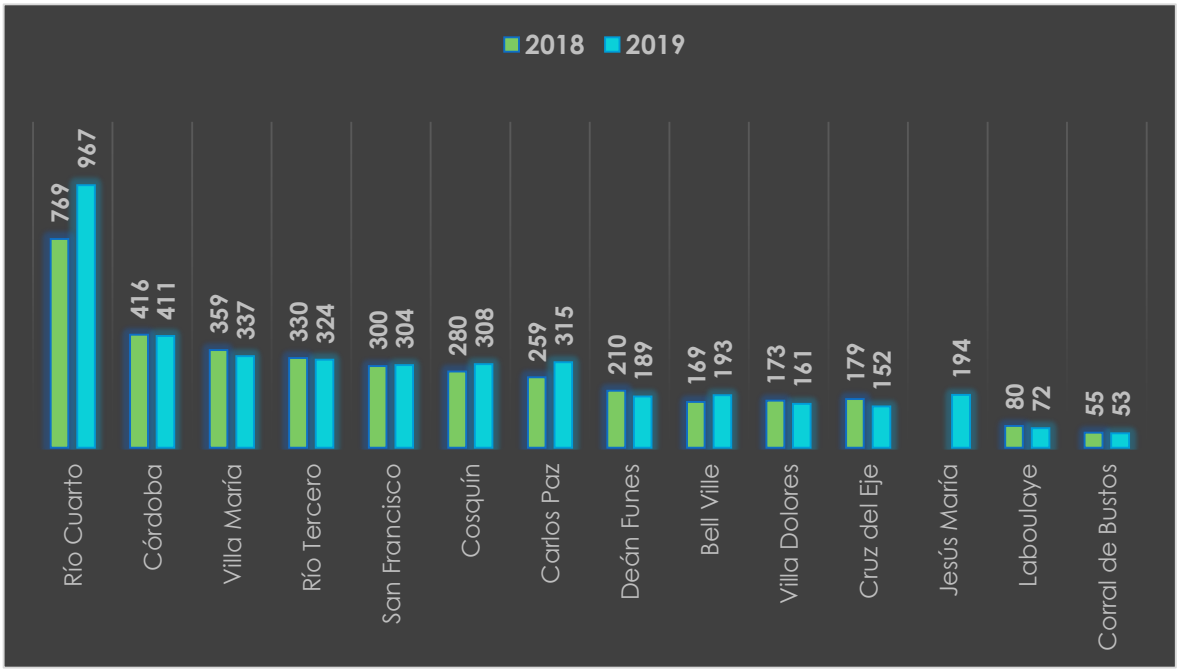

Desagregación de acuerdo a la privación de la libertad del imputado

Se presenta la cifra total de las **causas con imputados ingresadas** por delitos de narcotráfico diferenciando los casos en que al menos una de las personas involucradas se encuentra **privada de la libertad**, al cierre de cada período anual.

Gráfico n°14: causas con imputados ingresadas, desagregadas de acuerdo a la privación de libertad, en porcentaje promedio 2018-2019

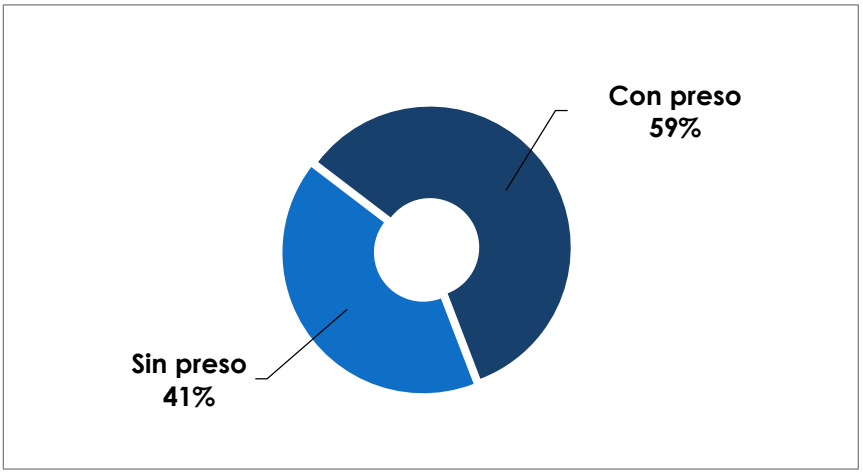

Tabla n°7: cantidad de causas en que se ordena el recupero de la libertad del imputado/s

Año	Cantidad
2018	248
2019	322

Delitos imputados en causas por narcotráfico

Se presentan los delitos que fueron imputados en las causas por narcotráfico iniciadas en el año calendario.

Gráfico n°15: delitos de narcotráfico imputados, en porcentaje

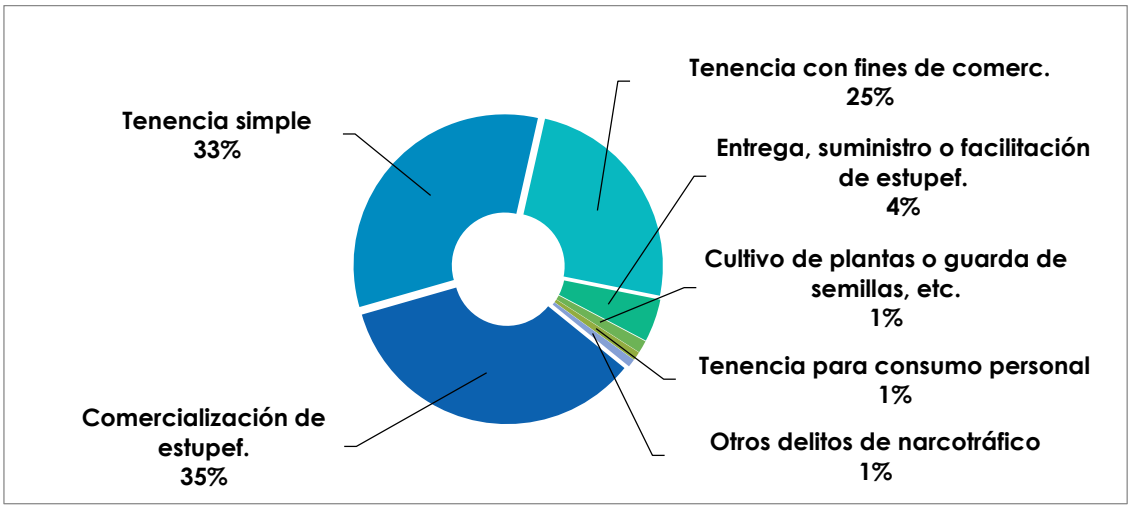

Resulta importante destacar lo establecido por la ley 23.737 sobre los diferentes tipos de tenencia, a saber:

El art. 14 en su primer párrafo describe la **tenencia simple:** "*(…) el que tuviere en su poder estupefacientes (…)*" mientras que su segundo párrafo describe la **tenencia para consumo personal** diciendo: "*(…) por su escasa cantidad y demás circunstancias, surgiere inequívocamente que la tenencia es para uso personal.*"[7]. Mientras que la **tenencia con fines de comercialización** se describe en el art. 5 inc. c) en relación a estupefacientes, precursores químicos o cualquier otra materia prima para su producción o fabricación, y en el inc. d) en relación a plantas o sus semillas, utilizables para producir estupefacientes.

[7] La Corte Suprema de Justicia de la Nación, en el fallo Arriola del 25 de agosto de 2009, determinó por unanimidad la inconstitucionalidad de penar la tenencia para consumo personal.

Tabla n°8: delitos imputados desagregados por tipo de delito

Tipo delictivo		2018	2019	Total
Tenencia	Simple	623	642	**1265**
	Con fines de comercialización	490	454	**944**
	Para consumo personal	22	13	**35**
Comercialización de estupefacientes	Comercialización de estupefacientes simple	466	313	**779**
	Comercialización de estupefacientes agravada	352	201	**553**
Entrega, suministro o facilitación de estupefacientes	A título gratuito	62	73	**135**
	A título oneroso	24	14	**38**
	Agravada por el lugar de la detención	1	2	**3**
Siembra o cultivo de plantas o guarda de semillas, precursores químicos, etc. Para producir o fabricar estupefacientes	Con fines de comercialización	20	15	**35**
	Para consumo personal	8	8	**16**
Facilitación de lugar	Para consumo	3	4	**7**
	Para comercialización	1	-	**1**
	Para cometer hechos en infracción a la Ley 23.737	1	4	**5**
Confabulación para cometer los delitos de tráfico (art. 29 bis ley 23737)		8	0	**8**
Infracción ley 23737 (remisión a tribunales federales)		4	7	**11**
Transporte de estupefacientes		-	1	**1**
Total		**2.085**	**1.751**	**3.836**

En la siguiente tabla se presentan otros tipos delictivos cometidos en el contexto de hechos de narcotrafico que son investigados por el fuero.

Tabla n°9: otros delitos imputados en causas por narcotráfico

Tipo delictivo	2018	2019	Total
Portación y tenencia ilegal de arma	86	54	**140**
Encubrimiento	19	7	**26**
Resistencia a la autoridad	7	5	**12**
Lesiones	4	6	**10**
Incumplimiento de los deberes de funcionario público	7		**7**
Hurto	5	1	**6**
Amenazas	3	2	**5**
Destrucción de prueba	2	-	**2**
Violación de domicilio	-	2	**2**
Venta de sustancias medicinales sin autorización	-	2	**2**
Suministro infiel o indebido de sustancias medicinales	2	-	**2**
Daño	1	1	**2**
Cohecho	-	2	**2**
Robo	1	-	**1**
Abuso de armas	1	-	**1**
Coacción	1	-	**1**
Total	**139**	**82**	**221**

La información que antecede permite visualizar que el delito que con mayor frecuencia se combina en los hechos de narcomenudeo es la la portación y tenencia ilegal de armas.

Resoluciones de Fiscalía en causas por narcotráfico

Requerimientos de elevación a juicio

A continuación, se presenta la cantidad de requerimientos de elevación a juicio que dictaron las fiscalías en cada año de estudio.

Tabla n°10: requerimientos de citación a juicio desagredos por sede judicial

Sede judicial	2018		2019	
	Cantidad	Porcentaje*	Cantidad	Porcentaje*
Capital	271	28%	311	33%
Villa María	69	16%	82	20%
San Francisco	42	14%	48	20%
Río Cuarto	42	12%	41	15%
Cruz del Eje	34	12%	49	14%
Cosquín	37	9%	38	14%
Carlos Paz	33	11%	35	11%
Bell Ville	19	11%	22	10%
Villa Dolores	22	11%	15	9%
Río Tercero	16	9%	11	10%
Deán Funes	16	7%	5	2%
Laboulaye	8	5%	12	4%
Corral de Bustos	8	4%	12	3%
Jesús María	-	-	6	3%
Total	**617**	**13%**	**687**	**14%**

*Porcentaje de requerimientos de citación a juicio en relación al total de causas iniciadas en cada año.

Gráfico n°16: requerimeintos de elevación a juicio en proporción de las causas ingresadas en cada año, desagregados por sede judicial

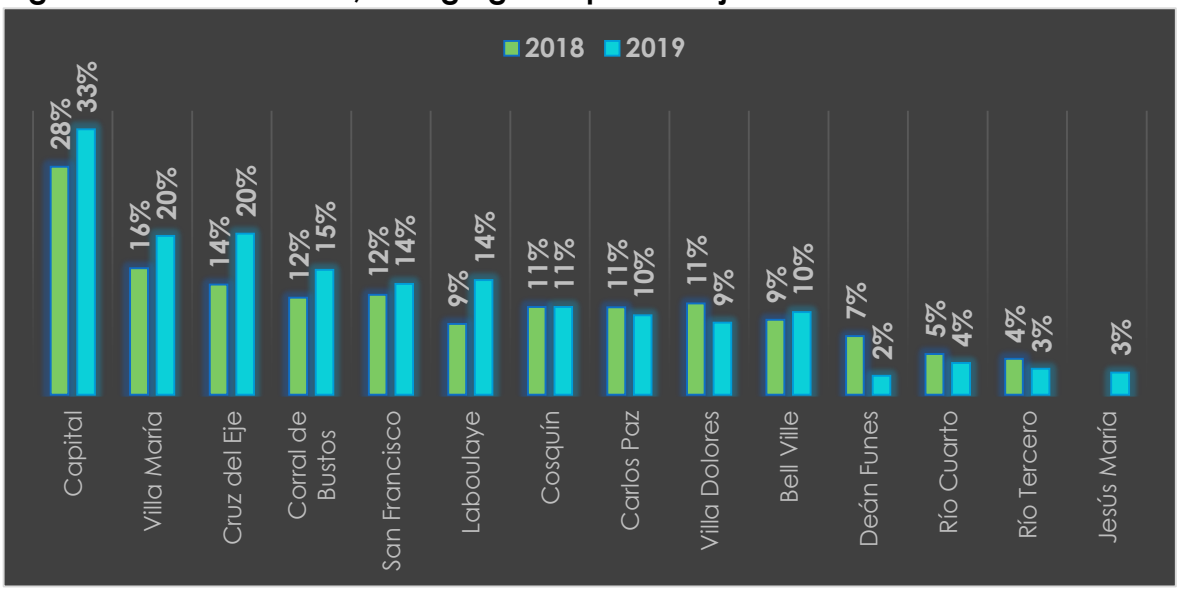

〉*Requerimientos de sobreseimiento*

A continuación, se presenta la cantidad de requerimientos de sobreseimiento

Tabla n°11: requerimientos de sobreseimientos desagredaos según causales del art. 350 del CPP

Tipo de situación	2018	2019	Promedio sobre el total
Inexistencia del hecho o falta de participación del imputado (1° inc. art. 350 CPP)	14	22	17%
Hecho atípico (2° inc. art. 350 CPP)	24	32	26%
Inimputabilidad (3° inc. art. 350 CPP)	3	12	7%
Por prescripción (4° inc. art. 350 CPP)	27	43	33%
Duda insuperable (5° inc. art. 350 CPP)	18	20	18%
Total[8]	**86**	**129**	**100%**

[8] Nota: en cuatro causas se instó el sobreseimiento por más de una causal de las establecidas en el artículo 350 CPP.

Cabe aclarar lo siguiente: al momento de solicitar el sobreseimiento el fiscal puede hacerlo de forma **parcial** ya sea porque a un imputado se le desestima alguno de varios delitos que a él se le atribuyen, o porque se le desestiman todos lo que recaen sobre su persona pero la investigación seguirá avanzando en relación a otros imputados.

Cuando el sobreseieinto es **total** determinará el cierre definitivo para la cuasa. Es decir, el sobreseimiento recae sobre todos los imputados en la causa.

En la siguiente tabla se presentan los requerimientos de sobreseimiento de acuerdo a estas dos posibilidades.

Tabla n°12: requerimientos de sobreseimientos desagregados según alcance

Tipo de situación	2018	2019
Requerimientos de sobreseimientos Parcial	38	51
Requerimientos de sobreseimientos Total	48	73
Total	**86**	**124**

Gráfico n°17: requerimeintos de sobreseimiento, desagregados por sede judicial

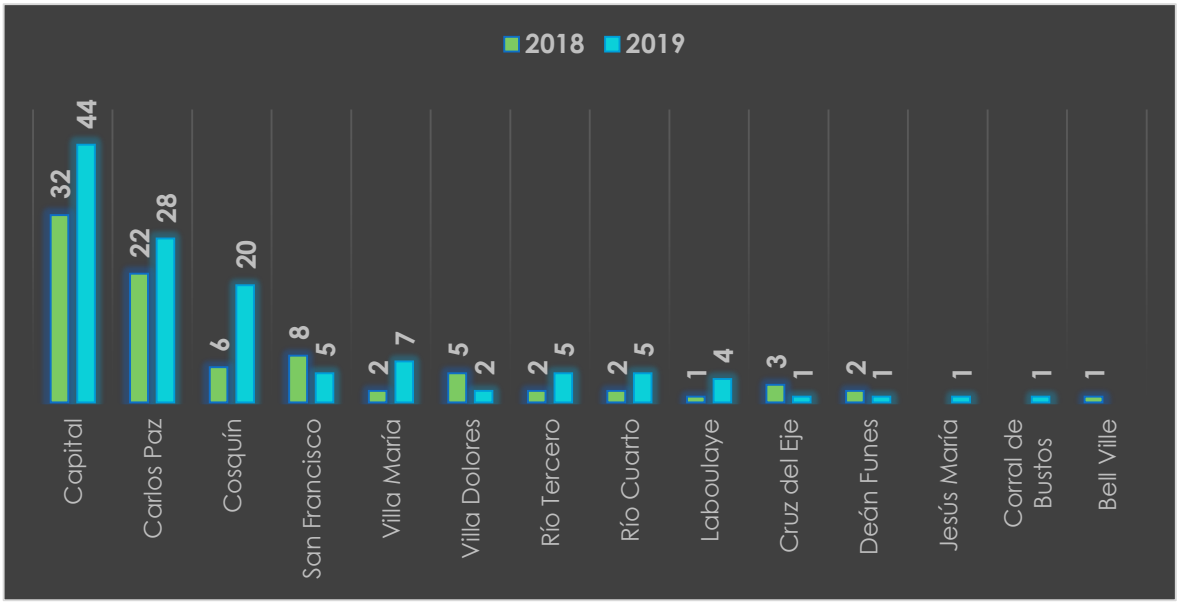

〉*Resoluciones de Archivo*

A continuación, se presenta la cantidad total de resoluciones de archivo.

Vale aclarar que el artículo 334 del Código Procesal Penal de Córdoba establece en sus cuatro incisos[9], cuales son los motivos por los cuales el Fiscal de Instrucción de una causa puede decretar -fundadamente- el archivo de las actuaciones.

Resulta de interés observar que la mayoría de las resoluciones de archivo se producen en los procedimientos de **actuaciones labradas**, donde se advierte la participación de un individuo portador de estupefacientes para consumo personal y por una cuestión de economía procesal se aplica el fallo Arriola.

En el caso de las **causas con imputados** las resoluciones de archivos aplican a determinadas personas que habían sido involucradas en la investigación, no obstante la causa continúa respecto de los imputados.

Tabla n°13: resoluciones de archivo desagregadas por tipo de juicio/trámite

Tipo de juicio	2018	2019
Actuaciones labradas	335	335
Causa con imputados	46	43
Antecedentes remitidos	19	1
Denuncia formulada	2	1
Total	**402**	**380**

[9] Art. 334 CCP:

- No se puede proceder (Art. 334 inc. 1 CPP)
- El hecho no encuadra en una figura penal (Art. 334 inc. 2 CPP)
- El hecho evidentemente no se cometió (Art. 334 inc. 3 CPP)
- No resulta posible individualizar al autor (Art. 334 inc. 4 (1er. supuesto) CPP)
- Imposibilidad de reunir elementos de convicción que permitan acreditar el hecho (Art. 334 inc. 4 (2do. supuesto) CPP)

Gráfico n°18: resoluciones de archivo en proporción de las causas ingresadas en cada año, desagregados por sede judicial

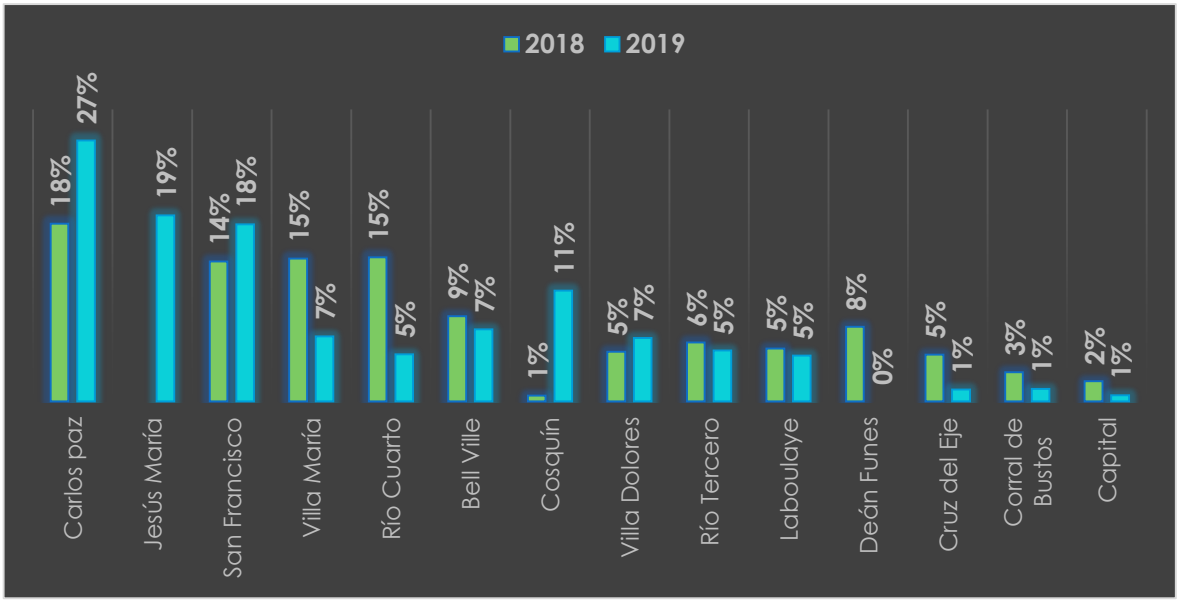

〉*Resoluciones en las Fiscalías Especializadas de Capital*

Se presenta la cantidad total de resoluciones dictadas por las Fiscalías, diferenciando si se tratan de resoluciones de elevación a juicio, de archivo o requerimientos de sobreseimiento.

Tabla n°14: requerimientos de sobreseimientos desagredaos según causales del art. 350 del CPP

Fiscalía	Requerimientos de elevación a juicio		Requerimientos de sobreseimiento		Resoluciones de archivo	
	2018	2019	2018	2019	2018	2019
Fiscalía de instrucción de lucha contra el narcotráfico de **1° Turno**	106	90	15	21	7	1
Fiscalía de instrucción de lucha contra el narcotráfico de **2° Turno**	102	107	14	7	1	1
Fiscalía de instrucción de lucha contra el narcotráfico de **3° Turno**	63	114	3	16	12	4
Total	**271**	**311**	**32**	**44**	**20**	**6**

Síntesis etapa de investigación penal preparatoria

A modo de cierre de la etapa de investigación penal preparatoria, en siguiente cuadro se agrupa la información presentada en los apartados precedentes.

Tabla n°15: ingresos y resoluciones* en Fiscalías de Instrucción y Secretarías de Lucha contra el Narcotráfico, desagredos por sede judicial

Sede judicial	2018				2019			
	Ingresos	Requer. elevación a juico	Requer. de sobrese-imeinto	Resol. de archivo	Ingresos	Requer. elevación a juico	Requer. de sobrese-imeinto	Resol. de archivo
Capital	**965**	271	32	20	**951**	311	44	6
Carlos Paz	**307**	33	22	56	**358**	35	28	96
Jesús María	**-**	-	-	-	**220**	6	1	42
Río Cuarto	**838**	42	2	124	**1054**	41	5	51
Bell Ville	**206**	19	1	18	**216**	22	-	16
Villa María	**443**	69	2	65	**419**	82	7	28
San Francisco	**341**	42	8	49	**352**	48	5	64
Corral de Bustos	**67**	8	-	2	**78**	12	1	1
Villa Dolores	**196**	22	5	10	**169**	15	2	11
Cruz del Eje	**251**	34	3	12	**247**	49	1	3
Cosquín	**343**	37	6	2	**352**	38	20	40
Laboulaye	**92**	8	1	5	**85**	12	4	4
Deán Funes	**222**	16	2	17	**216**	5	1	
Río Tercero	**364**	16	2	22	**345**	11	5	18
Total	**4635**	**617**	**86**	**402**	**5062**	**687**	**124**	**380**

*Resoluciones dictadas en cada año calendario en causas ingresadas en el mismo año o anteriores.

Etapa de control

Oposiciones ingresadas desagregadas por objeto

Se expone la cifra total de oposiciones ingresadas diferenciando el objeto de la misma.

Oposiciones son los planteos que se presentan ante los jueces de control. Estos deben resolver sobre las disidencias que se producen en relación al curso de la investigación que lleva Ministerio Público (los fiscales) y la tarea defensiva y los abogados privados o los asesores públicos de los imputados.

La tarea del juez será entonces decidir sobre el caso planteado ajustándose a derecho y procurando asegurar el cumplimiento de todas las garantías constitucionales que le caben a quien es investigado por la justicia.

Tabla n°16: requerimientos de oposición ingresados en cada año, desagregados por objeto

Objeto de la oposición	2018	2019
A la prisión preventiva	177	164
A la citación a juicio	119	128
A la no restitución de elementos secuestrados	12	13
A medida probatoria	14	11
A la negativa al beneficio de la prisión domiciliaria	2	4
A la detención	1	-
Al decreto de imputación	1	-
A la fundamentación de decreto	1	-
Total	**327**	**319**

Requerimientos de prórrogas ingresados

Se expone la cifra total de requerimientos de prórroga ingresados diferenciando el tipo de prórroga solicitada.

Tabla n°17: requerimientos de prórroga ingresados en cada año, desagregados por tipo

Objeto de la prórroga	2018	2019
Prórroga de la Investigación Penal Preparatoria	152	88
Prórroga de la Prisión Preventiva	10	6
Total	**162**	**94**

Requerimientos de incompetencia ingresados

Se expone la cifra total de requerimientos de incompetencia ingresados diferenciando la causal de las mismas

Tabla n°18: requerimiento de incompetencia desagreados por objeto

Causal de incompetencia	2018	2019
Incompetencia material	1	1
Incompetencia territorial	-	-
Total	**1**	**1**

Requerimientos de juicios abreviados

Se expone la cifra total de requerimientos de juicio abreviados ingresados

Tabla n°19: requerimiento de juicios abreviados ingresados por año

Año	Cantidad
2018	2
2019	-

Resoluciones de los Juzgados con competencia en control

Se expone la cifra total de sentencia dictadas durante el año calendario, por los Juzgados con competencia en control en las causas por delitos de Narcotráfico.

Tabla n°20: sentencias dicatadas en los juzgados con competencia en control

Tipo de sentencia	2018	2019
Sentencia de sobreseimiento	93	145
Sentencia de juicio abreviado inicial	1	1
Total	**94**	**146**

Sentencias de sobreseimiento desagregadas por causal

Se presenta la cantidad total de sentencias de sobreseimiento diferenciadas según la causal que le dio lugar.

Tabla n°21: sentencias de sobreseimientos desagredaos según causales del art. 350 del CPP

Tipo de situación	2018	2019	Promedio sobre el total
Inexistencia del hecho o falta de participación del imputado (1° inc. art. 350 CPP)	17	25	**18%**
Hecho atípico (2° inc. art. 350 CPP)	25	45	**29%**
Inimputabilidad (3° inc. art. 350 CPP)	4	9	**5%**
Por prescripción (4° inc. art. 350 CPP)	26	42	**28%**
Duda insuperable (5° inc. art. 350 CPP)	22	23	**19%**
Suspensión de juicio a prueba (7° inc. art. 350 CPP)	-	2	**1%**
Total	**94**	**146**	**100%**

Nota: en dos causas se instó el sobreseimiento por más de una causal de las establecidas en el artículo 350 CPP.

Tabla n°22: sentencias de sobreseimientos desagredaos según alcance

Tipo de situación	2018	2019
Sentencias de sobreseimientos Parcial	52	56
Sentencias de sobreseimientos Total	41	89
Total	**93**	**145**

Desagregación territorial de las sentencias de los Juzgados de Control

A continuación, se presenta la cantidad de sentencias dictadas en cada sede judicial en cada año de estudio.

Gráfico n°19: Sentencia de sobreseimiento, desagregados por sede judicial

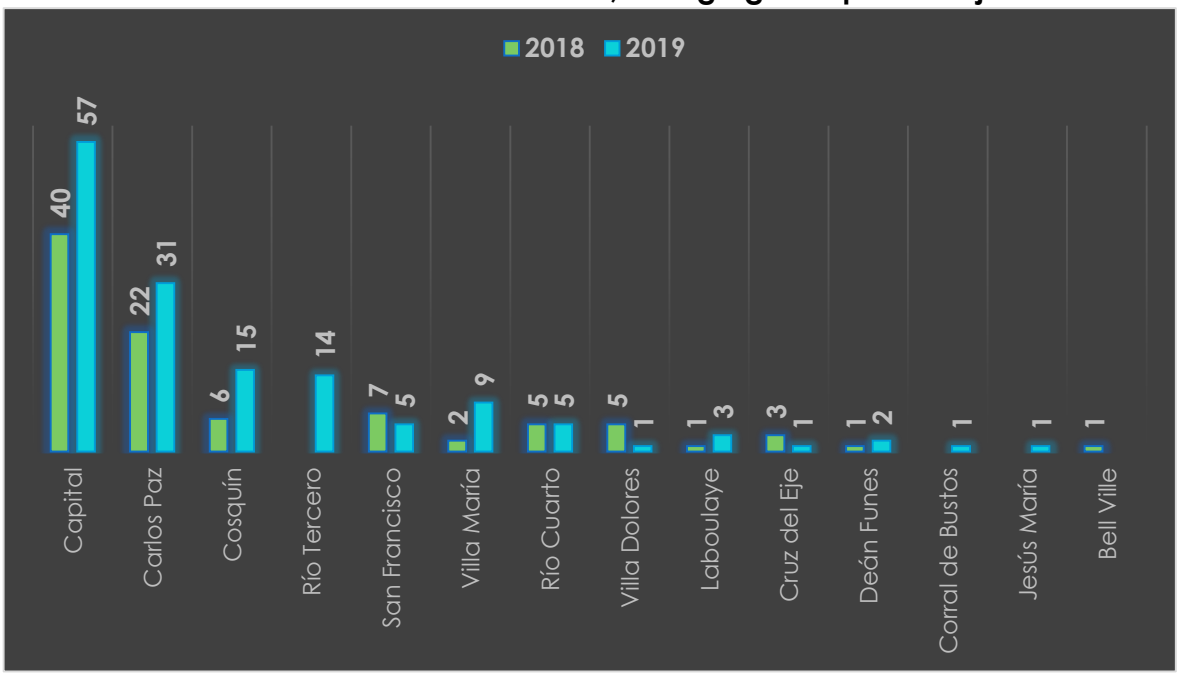

Etapa de juicio oral

Cifra total de causas elevadas a juicio

Se presenta la cantidad total de causas elevadas a juicio durante el año calendario vinculadas a delitos de Narcotráfico.

Tabla n°23: cantidad de causas elevadas a juicio oral por año

Año	Cantidad
2018	596
2019	626

La evolución de las elevaciones a juicio a las Cámaras en lo Criminal y Correccional de toda la provincia de Córdoba presenta un aumento del 5% entre el año 2019 respecto al 2018.

Gráfico n°20: cantidad de causas elevadas a juicio oral por año

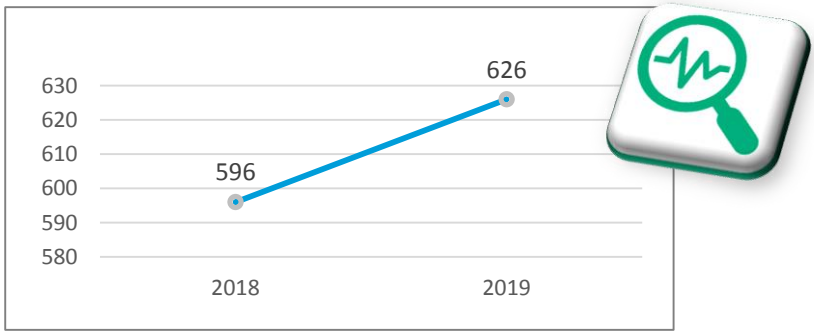

Desagregación por nivel de complejidad

Se expone la cifra total de causas elevadas a juicio de acuerdo a los diferentes niveles de complejidad establecidos por el Acuerdo Reglamentario N° 668 Serie A del año 2003[10].

Gráfico n°21: proporción de causas elevadas a juicio, desagregadas según nivel de complejidad -porcentaje promedio 2018/2019-

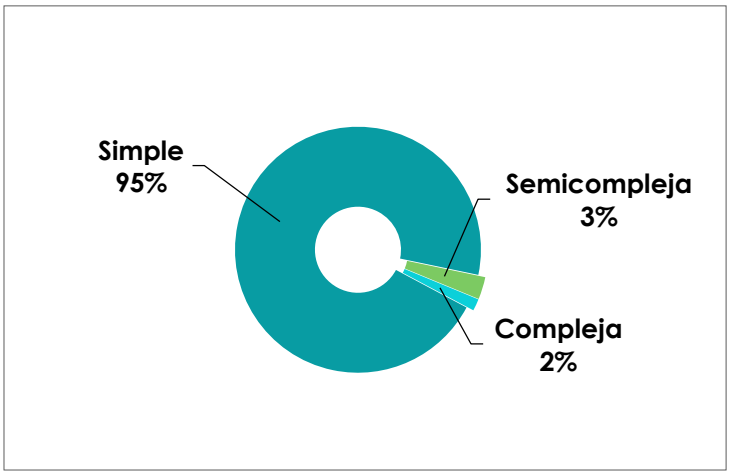

[10] Los criterios establecidos para la determinación del nivel de complejidad se basan en:

- *"Cantidad de fojas: más de 600 fs. -3 cuerpos; competencia criminal- más de 300 fs. – competencia correccional-."*
- *"Cantidad de imputados: más de 3*
- *"Cantidad de Víctimas y Testigos: más de 15 "*

"Cuando se encuentre presente hasta uno sólo de esos parámetros, la causa será considerada simple; cuando se reúnan dos de ellos, será computada como causa semicompleja y si concurren todas, la causa se calificará como compleja."

Desagregación territorial

Se expone la cifra total de causas elevadas a juicio en cada circunscripción judicial

Gráfico n°22: causas elevadas a juicio oral, desagregados por sede judicial y circuncripción

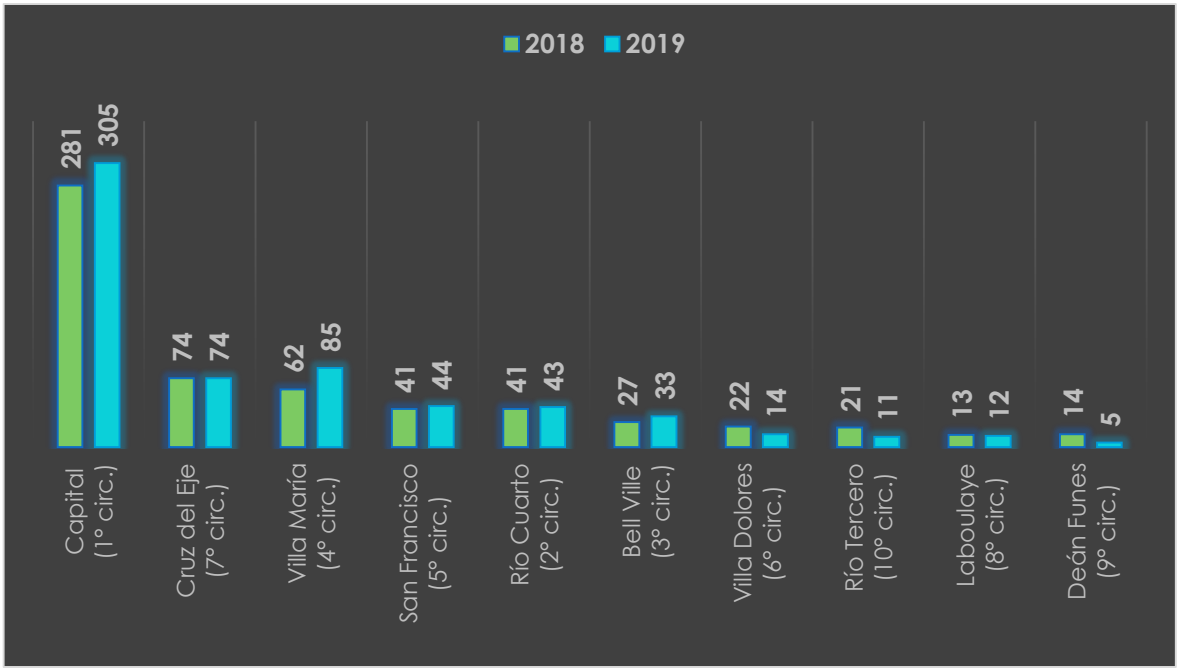

Resoluciones en las Cámaras en lo Criminal y Correccional

〉 *Cantidad total de sentencias*

Se presenta la cantidad total de sentencias dictadas por las Cámaras en lo Criminal y Correccional, diferenciando si se tratan de sentencias condenatorias, absolutorias o de sobreseimiento.

Tabla n°24: sentencias dictadas en causas con delitos de narcotráfico, desagregadas por tipo de sentencia y año

Tipo de sentencia	2018	2019
Condenatoria	306	352
Absolutoria	2	3
Absolutoria y condenatoria	2	5
Sobreseimiento	4	8
Total	**314**	**368**

Gráfico n°23: sentencias dictadas en causas con delitos de narcotráfico, desagregadas por tipo de sentencia -porcentaje promedio 2018/2019-

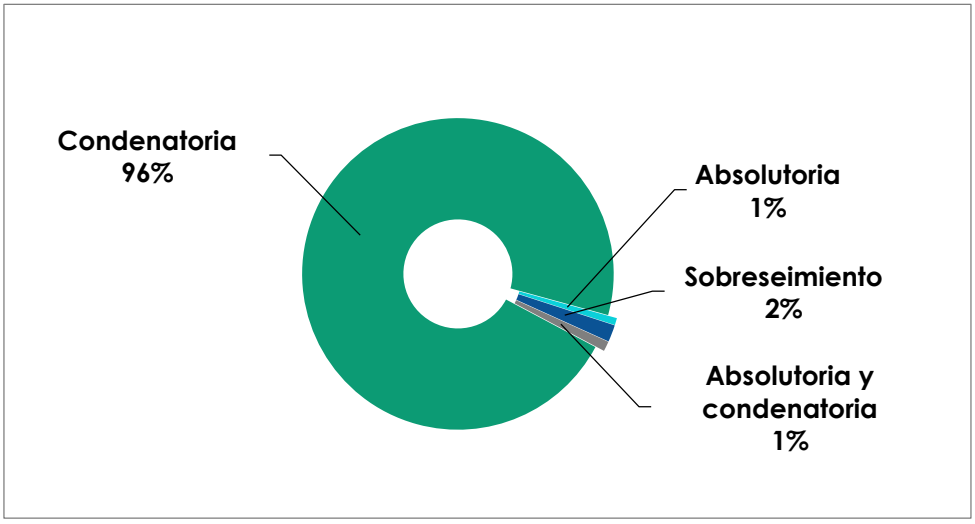

〉 *Sentencias condenatorias desagregadas por tipo de juicio*

En el siguiente gráfico se presentan las sentencias condenatorias de acuerdo al tipo de proceso en el que fueron dictadas: juicio común o juicio abreviado.

Tabla n°25: sentencias condenatorias en causas con delitos de narcotráfico, desagregadas por tipo de proceso y año

Tipo de sentencia	2018	2019
Juicio abreviado (art. 415 CPP)	144	206
Juicio común	162	146
Total	**306**	**352**

Gráfico n°24: sentencias condenatorias en causas con delitos de narcotráfico, desagregadas por tipo de proceso -porcentaje promedio 2018/2019-

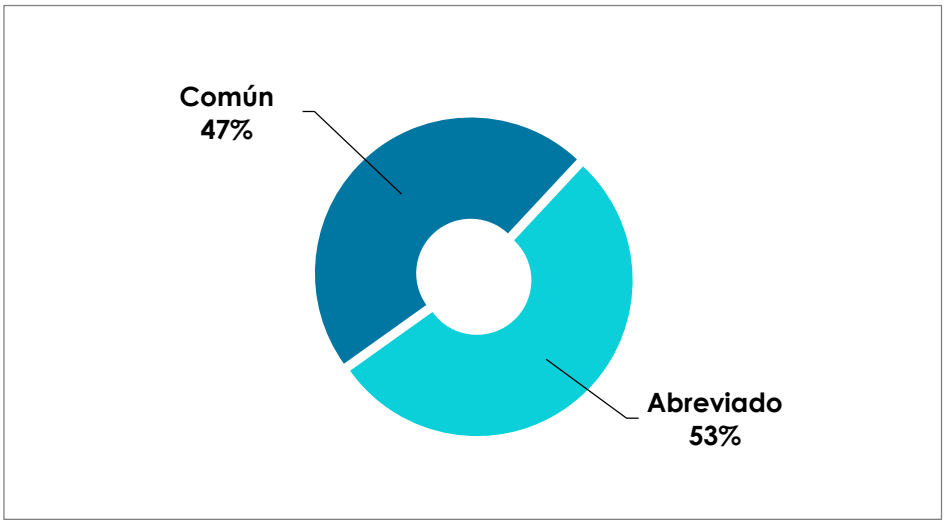

〉 *Cantidad total de sentencias desagregadas por circunscripción*

Gráfico n°25: sentencias dictadas, desagregados por sede judicial y circuncripción

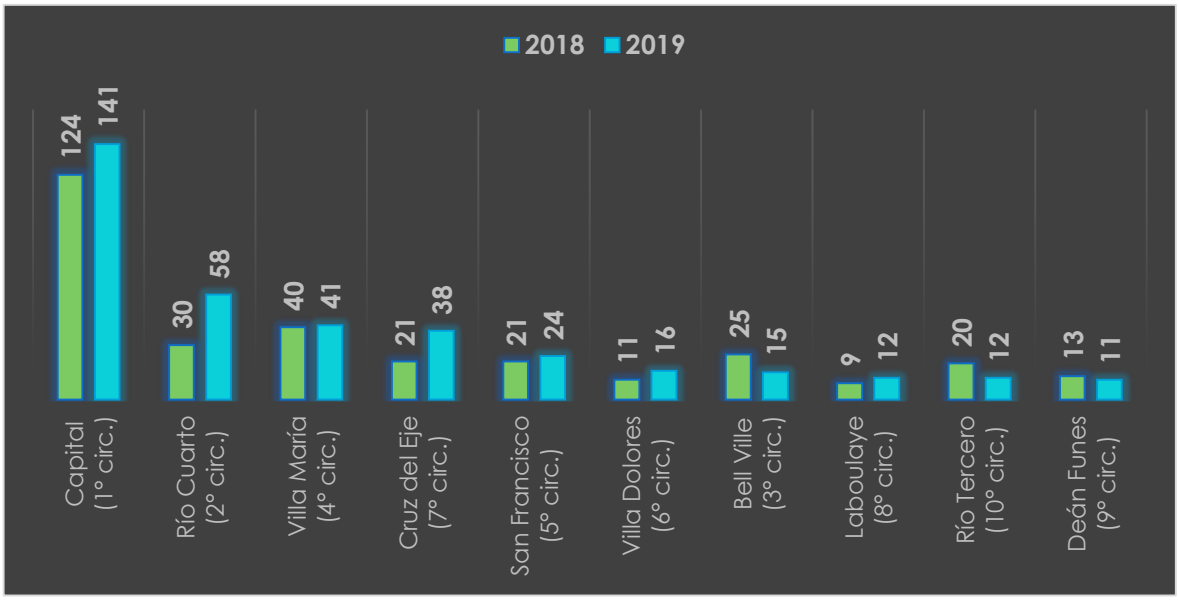

〉*Sentencias dictadas en las Cámaras en lo Criminal y Correccional en proporción de las causas elevadas a juicio*

Gráfico n°26: sentencias dictadas en proporción de las causas elevadas a juicio, desagregados por sede judicial y circuncripción

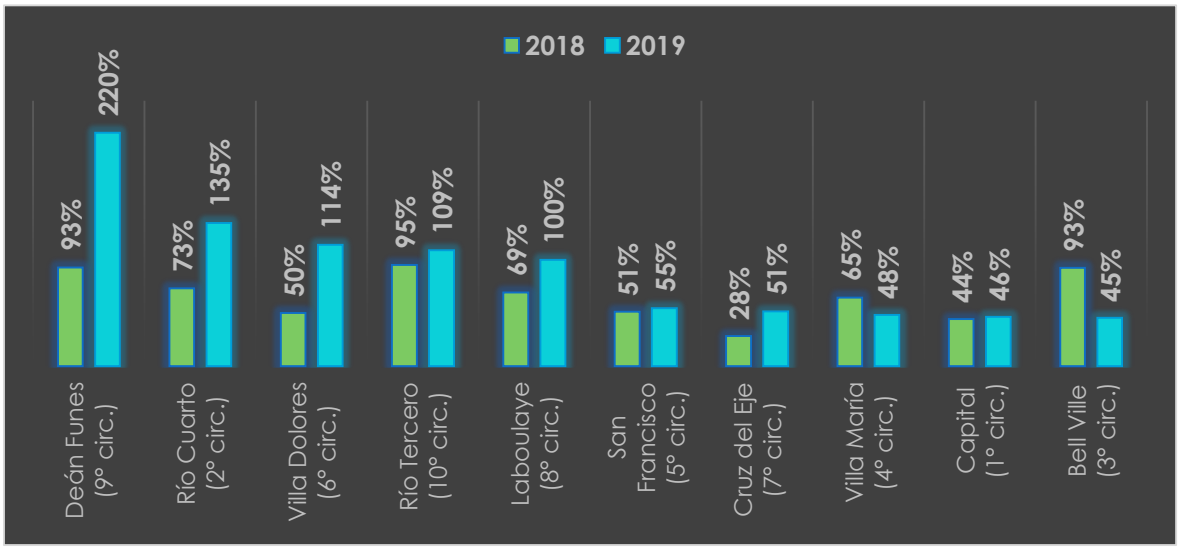

En las siguiente tablas se presenta el tipo de sentencia dictada en cada Cámara en lo Criminal y Correccional.

Tabla n°26: Sentencias dictadas en la sede judicial de Capital desagregadas por organismo, tipo de sentencia y año.

Organismo	2018		2019			
	Conde-natoria	Conde-natoria y absolu-toria	Conde-natoria	Absolu-toria	Conde-natoria y absolu-toria	Sobrese-imiento
Cámara en lo Criminal y Correccional de **1° Nom.**	7	-	10	-	-	-
Cámara en lo Criminal y Correccional de **2° Nom.**	9	-	14	-	-	1
Cámara en lo Criminal y Correccional de **3° Nom**	19	-	14	1	1	-
Cámara en lo Criminal y Correccional de **4° Nom.**	9	-	12	-	-	-
Cámara en lo Criminal y Correccional de **5° Nom.**	11	1	10	-	-	-
Cámara en lo Criminal y Correccional de **6° Nom.**	19	-	13	-	-	-
Cámara en lo Criminal y Correccional de **7° Nom.**	2	-	15	-	-	-
Cámara en lo Criminal y Correccional de **8° Nom.**	12	-	9	-	-	-
Cámara en lo Criminal y Correccional de **9° Nom.**	11	-	13	-	-	1
Cámara en lo Criminal y Correccional de **11° Nom.**	11	1	13	-	1	-
Cámara en lo Criminal y Correccional de **12° Nom.**	12	-	12	-	1	-
Total	**122**	**2**	**135**	**1**	**3**	**2**

*Sentencias dictadas en cada año calendario en causas ingresadas en el mismo año o anteriores.

Tabla n°27: Sentencias dictadas en las sedes judicial del Interior desagregadas por organismo, tipo de sentencia y año.

Organismo	2018			2019			
	Conde-natoria	Absolu-toria	Sobrese-imiento	Conde-natoria	Absolu-toria	Conde-natoria y absolu-toria	Sobrese-imiento
Cámara en lo Criminal y Correccional de **1° Nom. de Río Cuarto**	7	1	-	30	1	-	-
Cámara en lo Criminal y Correccional de **2° Nom. de Río Cuarto**	21	-	1	27	-	-	-
Cámara en lo Criminal y Correccional de **Bell Ville**	25	-	-	14	-	-	1
Cámara en lo Criminal y Correccional de **Villa María**	39	-	1	35	1	2	3
Cámara en lo Criminal y Correccional de **San Francisco**	21	-	-	24	-	-	-
Cámara en lo Criminal y Correccional de **Villa Dolores**	11	-	-	16	-	-	-
Cámara en lo Criminal y Correccional de **Cruz del Eje**	20	1	-	38	-	-	-
Cámara en lo Criminal, Correccional, Civil, Comercial, Familia y Trabajo de **Laboulaye**	9	-	-	12	-	-	-
Cámara en lo Criminal, Correccional, Civil, Comercial, Familia y Trabajo de **Deán Funes**	12	-	1	11	-	-	-
Cámara en lo Criminal y Correccional de **Río Tercero**	19	-	1	10	-	-	2
Total	**184**	**2**	**4**	**217**	**2**	**2**	**6**

*Sentencias dictadas en cada año calendario en causas ingresadas en el mismo año o anteriores.

Reflexiones finales

Luego de este recorrido pormenorizado sobre la actividad del fuero de **Lucha contra el Narcotráfico**, que lejos está de ser un análisis absoluto o completo del mismo, se espera haber podido poner a disposición -y en resalto- aquellas particularidades que le son propias. Al menos haber logrado llamar la atención al lector sobre aquellos datos que dan cuenta de la importancia que dicha especialidad cobra dentro del ámbito judicial penal de la provincia de Córdoba.

Es así que el tratamiento diferente que marca el origen de una causa (básicamente por sumar la utilización de la herramienta "***denuncia telefónica***" como un medio de anoticiamiento particular para estos hechos) hace necesario explicar con mayor detalle algunas particularidades que se observaron durante el procesamiento de la información.

Es importante destacar también el disímil recorrido que tienen los trámites **en la capital provincial**, que cuenta con oficinas especializadas y exclusivas para la investigación de estos hechos (Unidad Judicial, Fiscalías y Juzgado de Control) respecto del **interior provincial**, donde existen Secretarías especiales dentro de las Fiscalías comunes. Allí el papel de las Unidades Judiciales en el proceso de investigación no es el mismo que en la ciudad de Córdoba.

El contenido de los tramites en las actuaciones labradas, el análisis en detalle de las resoluciones de archivos, o los tipos de audiencias que se producen en los distintos organismos que lo componen obliga, en un futuro próximo, a seguir investigando y profundizando para responder a inquietudes más precisas que pudieran surgir.

Vale destacar que el abordaje de estos delitos, con esta especial estructura judicial, tiene ocho años desde su creación y se ha instalado como una parte trascendente de la estructura penal. Se hace frente a una importante carga de trabajo que se incrementa anualmente, dando cuenta de la relevancia de un tema que afecta cada vez más a la sociedad cordobesa. Para advertirlo solo basta con repasar el presente trabajo.